

NUOVA GESTIONE DI INTERAZIONE CON IL SITO WEB DELL'AGENZIA ENTRATE

PRESENTAZIONE

La nuova gestione è disponibile per i prodotti Passcom e Mexal, gestisce l'interazione tra il gestionale e il sito web dell'Agenzia delle Entrate a riguardo di:

1. Sincronizzazione delle ricevute (degli adempimenti inviati all'AdE tramite la funzione integrata)
2. Gestione Cassetto Fiscale
3. Risultanze catastali terreni/fabbricati
4. Scaricamento del modello ISA precalcolato

AVVIO E UTILIZZO

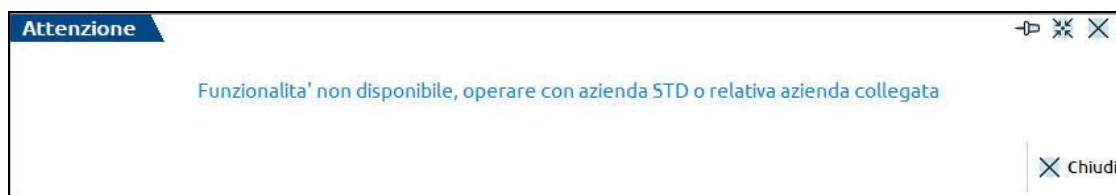
All'avvio delle funzioni sopra specificate, apparirà una finestra di gestione.

Ad esempio in F24, accedere alla gestione del telematico quindi premere il pulsante "Sincronizzazione ricevute / Elenco invii presso AdE" per far apparire la maschera di navigazione.

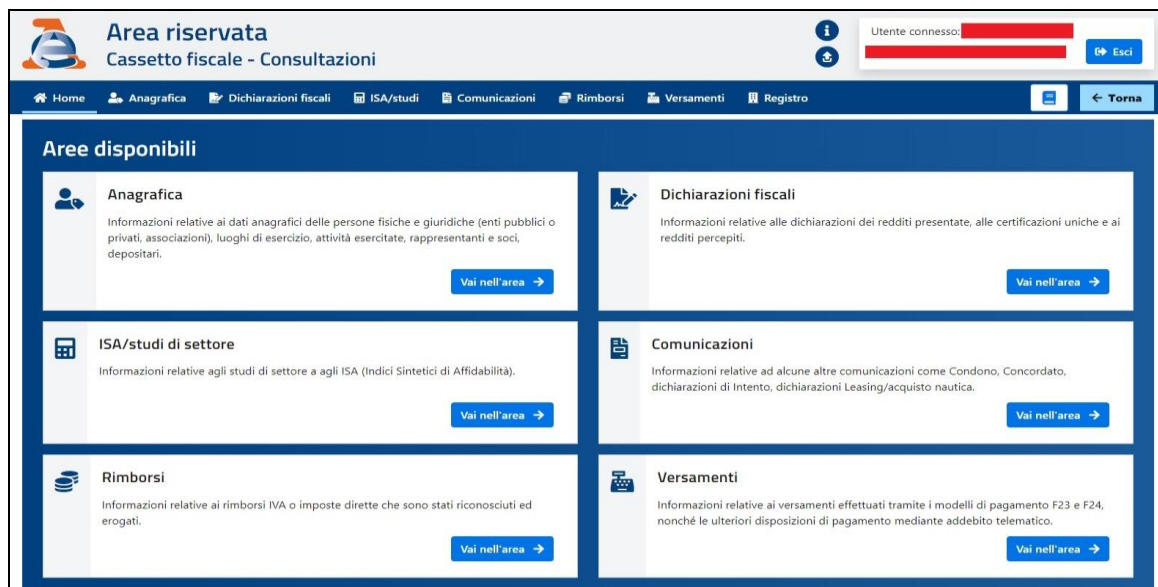


Proseguire con uno dei due pulsanti per avviare la rispettiva funzione.

E' necessario operare con una azienda attiva, per i soggetti senza azienda aprire la STD, in caso contrario apparirà il seguente messaggio:



Un altro esempio è l'accesso al cassetto fiscale del soggetto delegante, operando dal menù "Azienda – Cassetto fiscale – Collegamento Agenzia delle Entrate". La pagina web apparirà come di seguito.

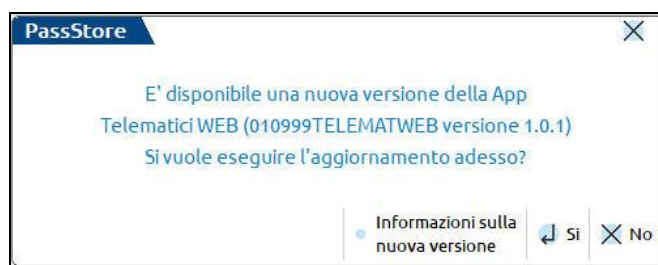


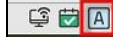
Durante la navigazione sarà possibile usufruire della funzione "tasto destro del mouse" per la navigazione Indietro/Avanti e Stampa, in più è attiva la funzione di "salva con nome" per gli oggetti scaricabili (file PDF, ricevute RCC, ecc...)

AGGIORNAMENTI

Avverranno autonomamente da quelli del gestionale principale, cosicché, eventuali adeguamenti a beneficio del sito web dell'AdE, possano essere recepiti in tempi più celeri.

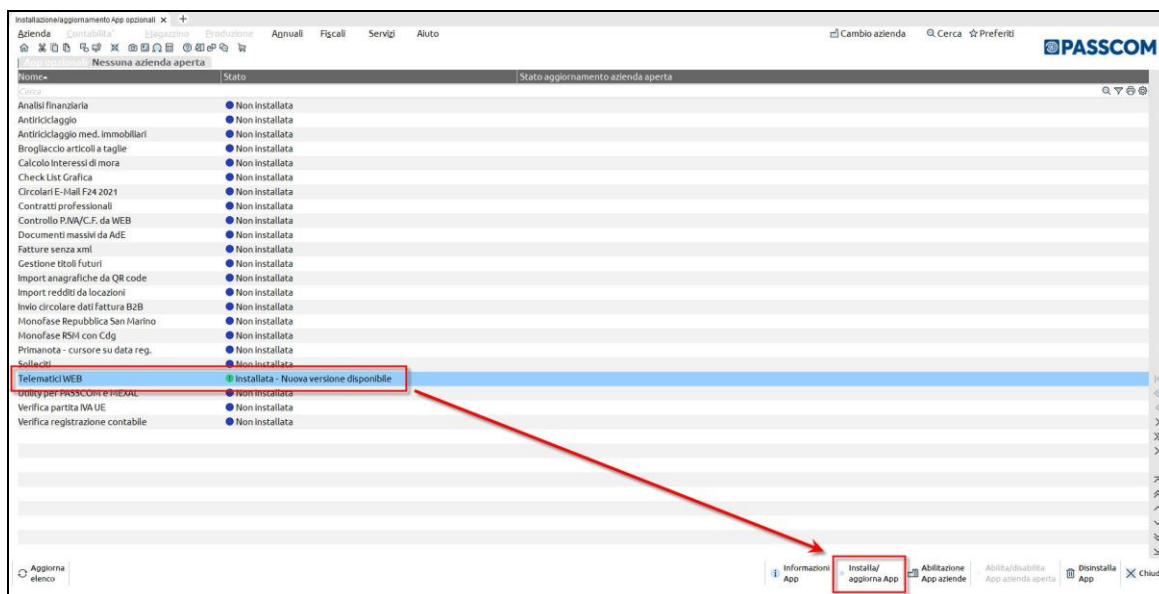
Ad ogni rilascio, in accesso al programma apparirà apposito messaggio di avviso di presenza nuova versione.



Apparirà anche il segnale di una “A” lampeggiante  nell'angolo in basso a destra della finestra di programma. Selezionandolo con il clic del mouse, apparirà lo stesso messaggio di proposta aggiornamento.

Rispondendo con SI al messaggio, avverrà l'aggiornamento automatico.

Per eseguire i medesimi passaggi, ma a mano, accedere alla gestione delle App Opzionali al menù “Azienda – Installazione/aggiornamento App opzionali”. Evidenziare l'App marcata come aggiornabile e concludere premendo il pulsante “[F8] - Installa/Aggiorna App”.



LIMITI E FUNZIONALITA'

La nuova gestione è disponibile per prodotti Passcom e Mexal a partire dalla versione 2022H.